Naam: _____ Datum: _____

Hier oefen ik op:
- het schrijven van meervouden op -en en -s;
- het schrijven van woorden waarbij je aan het eind -t of -p hoort.

1 Beestenboel

12

- Maak er meer van.
- Voeg en of s toe.
- Schrijf de woorden in het goede vak.

hond – vlinder – varken – kraai – geit – wesp – panter – veulen

meervouden op -en	meervouden op -s
honden	vlinders
kraaien	varkens
geiten	panters
wespen	veulens

2 Van veel naar weinig

13

- Maak de woorden langer.
- Kleur de letter die je hoort.
- Schrijf het woord op.

poor	t / d	poort
fees	t / d	feest
han	t / d	hand
lam	p / b	lamp

© De Taalkanjers Spelling 2, Plantyn

hem	t / d	hemd

fou	t / d	fout

3 Woorden bij prenten

- Benoem de prent.
- Maak het woord langer.
- Schrijf het woord juist op.

fluit

wesp

krab

paard

geit

korst



eend

step



web

Dit vindt de juf/de meester van mijn taak: _____

_____

_____

_____

Even pauze met deze woordzoeker!

Zoeken, zoeken in alle hoeken

- In elke rij staat een woord.
- Streep het woord door.
- Schrijf het woord op.

b	r	s	l	e	u	t	e	l
t	r	o	u	w	e	n	k	l
s	l	p	a	u	t	o	r	l
m	s	p	i	e	g	e	l	r
t	i	j	g	e	r	m	s	p
b	i	f	m	o	e	d	e	r
o	e	i	g	e	n	m	r	p

sleutel

trouwen

auto

spiegel

tijger

moeder

eigen

Materiaal : twee pionnen, dobbelsteen, klein blokje of voorwerp.

16

De deeltafels van 2, 4, 5, 8 en 10

BLOK 4

Materiaal: twee pionnen, dobbelsteen, blokjes

- Elke speler zet zijn pion bij start.
- Gooi met de dobbelsteen. Zet je pion verder.
- Los de oefening op.
  Gebruik blokjes om de deling te maken.
- Staat de uitkomst op jouw kaart?
  Leg dan een blokje op de uitkomst.
- Je wint als je kaart eerst vol is.

start →	18 : 2 = 9	32 : 4 = 8	30 : 5 = 6	100 : 10 = 10
25 : 5 = 5	speler 1: 7, 10, 4, 2		speler 2: 5, 9, 8, 6	10 : 5 = 2
16 : 2 = 8				40 : 8 = 5
40 : 4 = 10				14 : 2 = 7
8 : 1 = 8	20 : 10 = 2	24 : 4 = 6	16 : 4 = 4	90 : 10 = 9

© De Wiskanjers, Plantyn

16

De deeltafels van 2, 4, 5, 8 en 10

BLOK 4

Materiaal: twee pionnen, dobbelsteen, blokjes

- Elke speler zet zijn pion bij start.
- Gooi met de dobbelsteen.
  Zet je pion verder.
- Los de oefening op.
- Staat de uitkomst op jouw kaart?
  Leg dan een blokje op de uitkomst.
- Je wint als je kaart eerst vol is.

start →	18 : 2 = 9	32 : 4 = 8	30 : 5 = 6	100 : 10 = 10
25 : 5 = 5	speler 1: 1, 10, 4, 2, 8, 3		speler 2: 5, 9, 1, 6, 7, 8	10 : 10 = 1
16 : 2 = 8				40 : 8 = 5
40 : 4 = 10				14 : 2 = 7
8 : 8 = 1	20 : 10 = 2	24 : 8 = 3	16 : 4 = 4	90 : 10 = 9

© De Wiskanjers, Plantyn

Dieren beschermen zich

Dit kun je al

Je helpt de vogels in de winter voedsel vinden.
Je weet dat vogels tijdens de winter extra veren krijgen.

Dit kun je straks

Je kunt vertellen waarom dieren een dikkere vacht krijgen in de winter. Je weet hoe dieren hun jongen beschermen.

1 Dieren beschermen zich tegen de koude in de winter. Vul de woorden in.

Kies uit: wintervacht – winterslaap – wegtrekken – ruien.

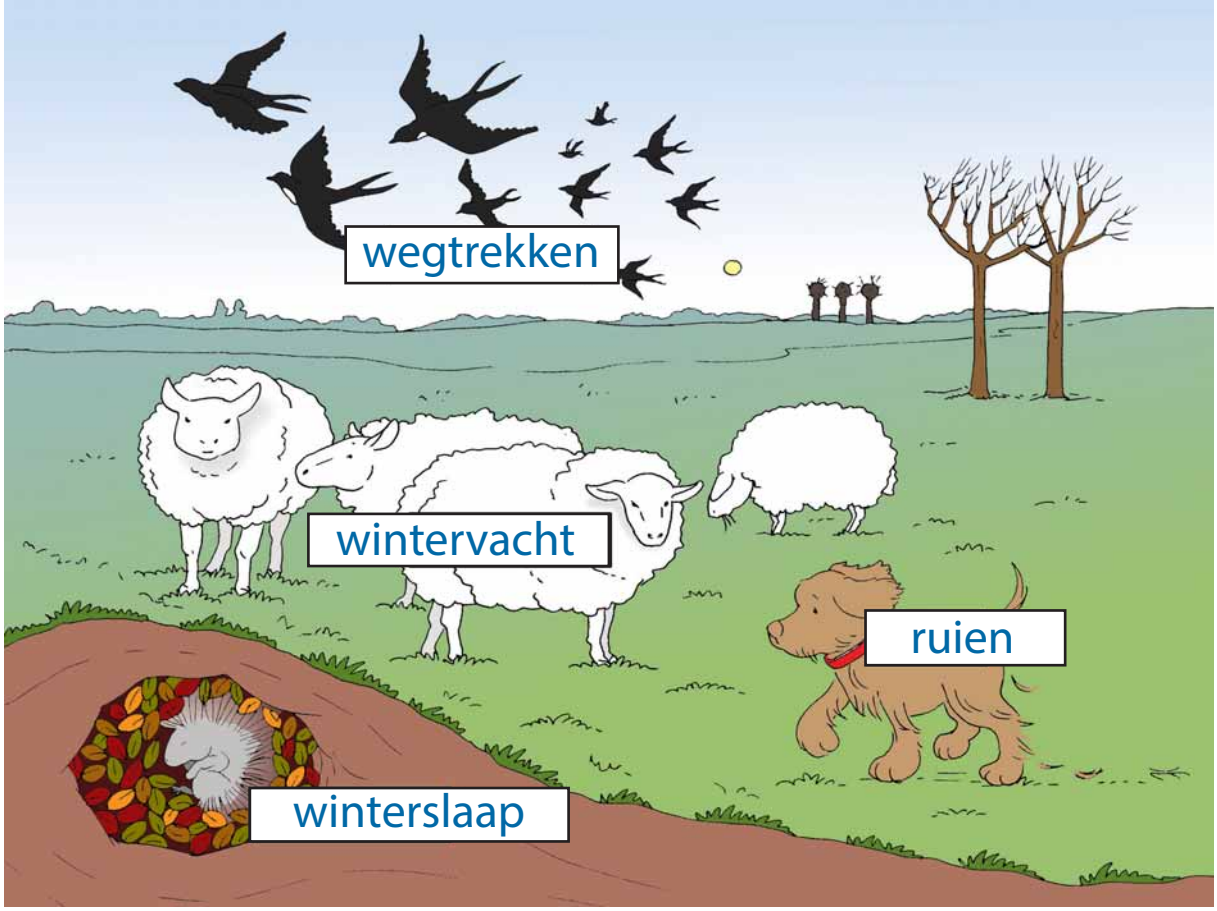

2 Dieren beschermen zich
Schrijf het passende nummer bij de zinnen.

1

2

3

4

2 Ik laat mijn jongen in een nest hoog in een boom, want daar is het veilig.

1 Met mijn lange manen bescherm ik mij in de winter tegen de koude.

4 Ik maak de vijand bang door te blazen.

3 Ik bescherm me in de winter door een dikke vacht.

© Plantyn, Mechelen - De Basis voor Wereldoriëntatie **2** - leerwerkboek